

Respuesta al oficio número: IEEM/SE/6694/2018

**Instituto Electoral del Estado de México
Presente.**

Antonio Huerta Gutiérrez,
Por medio del presente curso, para dar contestación en tiempo y forma al oficio citado y atento a lo dispuesto por el capítulo VII del Reglamento de Elecciones

En mi carácter de Presidente Editor de Diario Puntual aclaro, la información referida en el oficio IEEM/SE/6694/2018 nuestro medio informativo solo público la opinión de los reporteros sobre los resultados de la información estadística elaborada por MISION MEXICO A.C. misma que anexo a esta respuesta por lo tanto, en ejercicio de mi libertad de expresión y en razón de lo anterior este medio periodístico se deslinda en todo momento de la información a la que se hace referencia.

Protesto lo necesario en Toluca de Lerdo Estado de México el día 23 de junio de 2018.

**Antonio Huerta Gutiérrez
Presidente Editor**



RECIBIDO
25 JUN 23 PM 5 22

ANEXO ON EJEMPLAR DE
INFORMACION ESTADISTICA
046958
CE

Percepción de la Administración Pública Municipal

**Hartazgo
social ante un gobierno municipal ineficiente.**

Tlalnepantla

Barómetro de opinión ciudadana. ELECCIONES, 2018



Nota metodológica:

Tipo de entrevista: cara a cara en viviendas.

Diseño muestral: Muestreo probabilístico, conglomerado y bietápico-estratificado con asignación proporcional, con selección aleatoria simple a la sección electoral.

Nivel Alcance: 190 sección electorales

Tamaño de la muestra: 700 entrevistas efectivas.

Margen de error: se estableció un nivel de confianza del 97 por ciento; bajo el supuesto de un muestreo aleatorio simple; límite de error teórico es +- 3 por ciento.

Población objetivo: Hombres y mujeres de 18 años o más, con credencial de elector vigente.

Tamaño de la población: 153,318

Mecánica: Se utilizó "boleta y urna simulada", para obtener preferencia partidista bruta y efectiva.

Fecha de levantamiento: Del 18 al 20 de mayo de 2018.

Tlalnepantla

Barómetro de opinión ciudadana. ELECCIONES, 2018



Municipio de Tlalnepantla de Baz

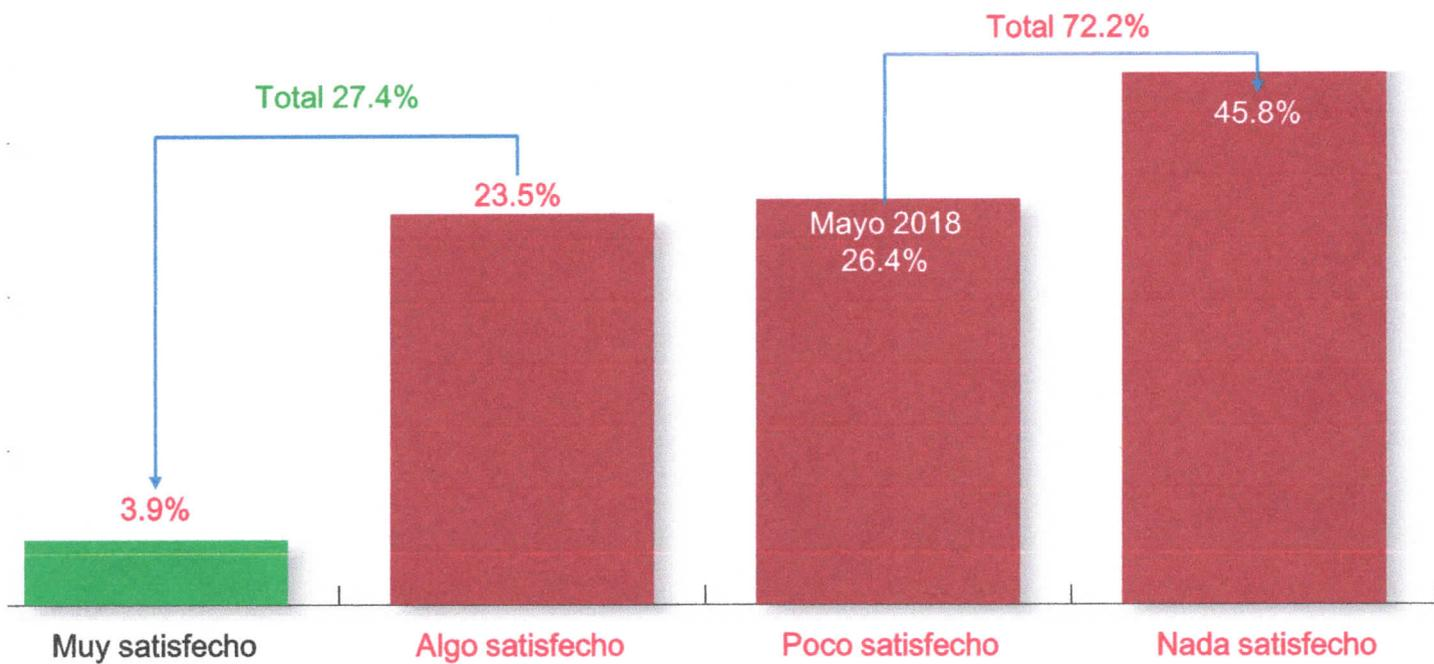
Estado de México
Encuesta ciudadana
Mayo, 2018

Tlalnepantla

Barómetro de opinión ciudadana. ELECCIONES, 2018



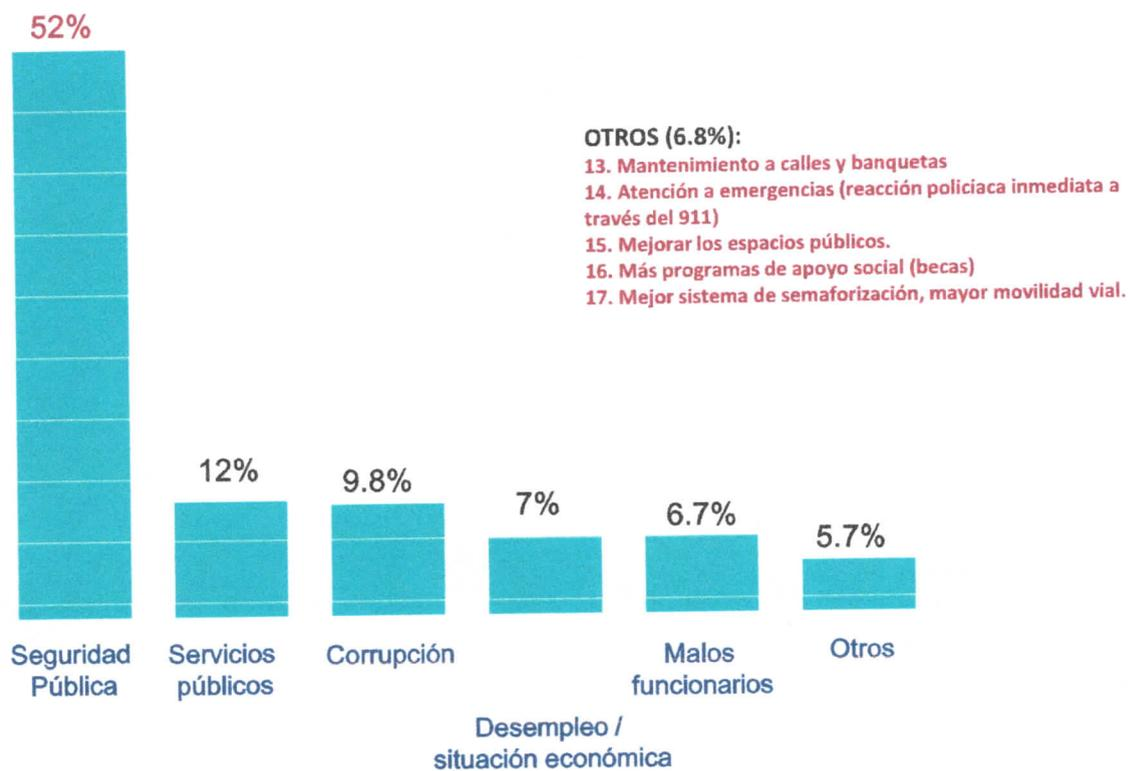
¿Qué tan satisfecho está usted, con la situación general de su Municipio?



Tlalnepantla

Barómetro de opinión ciudadana. ELECCIONES, 2018

En su opinión, ¿cuáles cree Usted que sean los principales problemas del Municipio?



Tlalnepantla

Barómetro de opinión ciudadana. ELECCIONES, 2018

¿Específicamente qué de la seguridad pública?

Principal problema en materia de seguridad pública	%
Robo a casa habitación	19.7
Asaltos a transeúntes	16.7
Robo de vehículos	8.2
Corrupción policiaca, extorsiones, abusos de autoridad y malos tratos	2.9
Hacen falta más policías y patrullas	1.8
Vandalismo, drogadicción y riñas callejeras	1.2
Robo a negocios	0.8
Asaltos en transporte público.	0.8
Homicidios	0.1
OTROS (47.8)	

10. Falta de un sistema de cámaras de video vigilancia.

12. Falta de capacitación, adiestramiento y preparación policial.

13. Falta de módulos de policía.

14. Deficiencias en la atención de llamadas de emergencia.

Tlalnepantla

Barómetro de opinión ciudadana. ELECCIONES, 2018

En su opinión ¿cuál cree que sea la principal PRIORIDAD que deberá atender el próximo presidente municipal de Tlalnepantla

Principal prioridad	%
Mejorar la Seguridad pública	79.9
Fomentar el empleo a nivel municipal	8.1
Atención a las personas en situación de discapacidad	3.4
Atención a la servicios de salud	1.9
Mejorar los servicios públicos al interior de las comunidades	1.9
Atención a calles y vialidades	1.7
Atención a jóvenes	1.7
Escrituración. Regularización	0.2

Tlalnepantla

Barómetro de opinión ciudadana. ELECCIONES, 2018

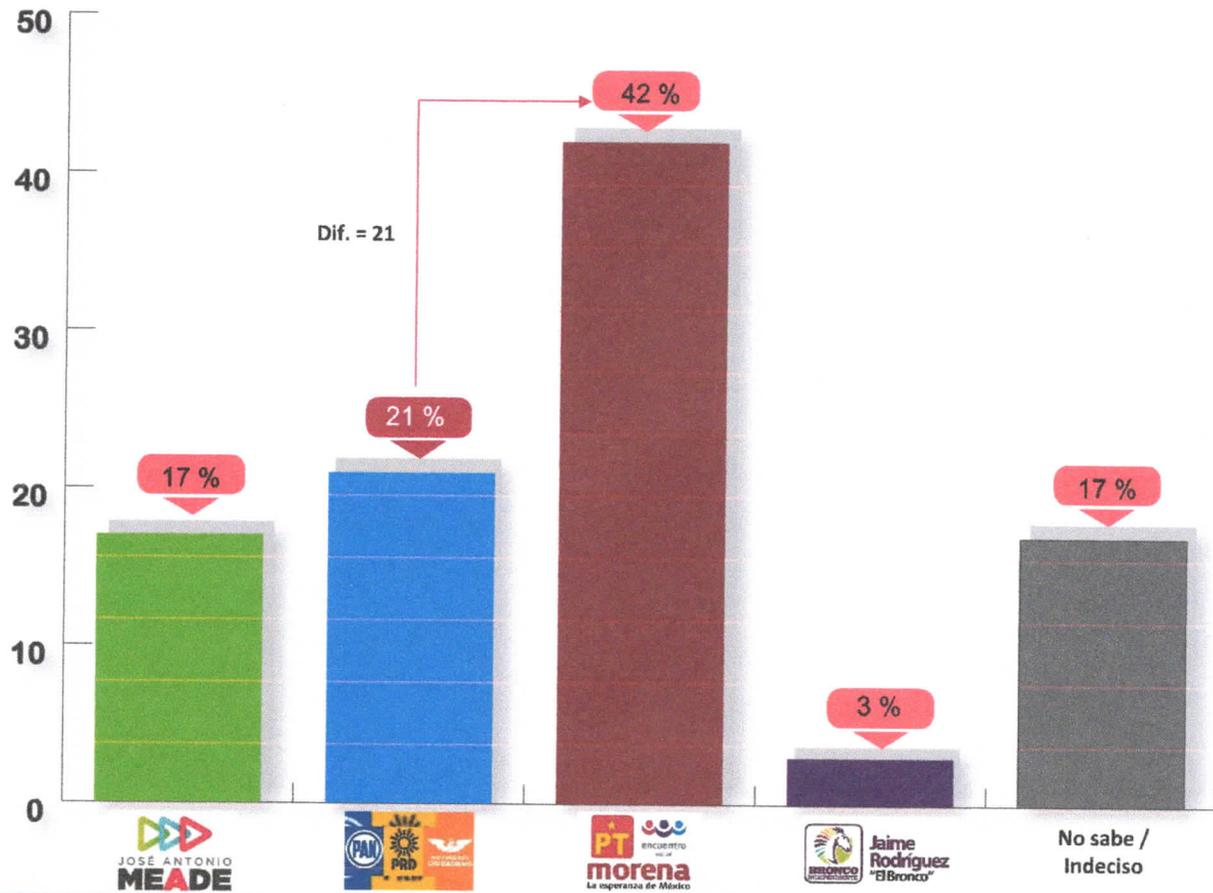
COMPOSICIÓN DE INTENCIÓN DE VOTO

Elección para Presidente de la República

Tlalnepantla

Barómetro de opinión ciudadana. ELECCIONES, 2018

Si el día de hoy fuera las elecciones. Para elegir Presidente de la República
¿Por cuál partido o candidato votaría usted?



Tlalnepantla

Barómetro de opinión ciudadana. ELECCIONES, 2018

Tendencia de votación bruta

Si el día de hoy fuera las elecciones. Para elegir Presidente de la República
¿Por cuál partido o candidato votaría usted?



Tlalnepantla

Barómetro de opinión ciudadana. ELECCIONES, 2018

Tendencia de votación efectiva

COMPOSICIÓN DE INTENCIÓN DE VOTO

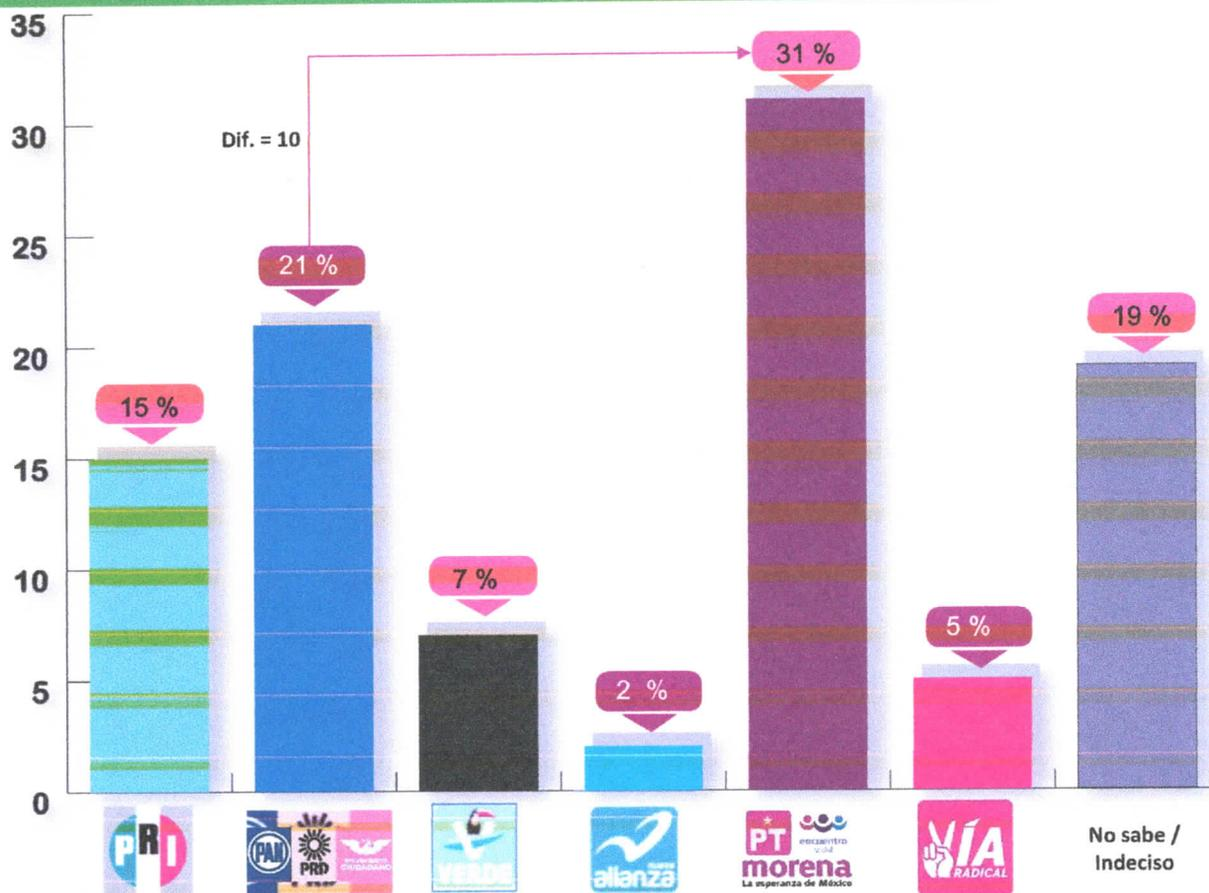
Elección para Presidente Municipal de Tlalnepantla de Baz

- Recomposición en la preferencia de votación en zonas residenciales del Municipio. Tendencia de preferencia hacia el Partido Acción Nacional.

Tlalnepantla

Barómetro de opinión ciudadana. ELECCIONES, 2018

El 1 de julio habrá elecciones para elegir PRESIDENTE MUNICIPAL DE TLALNEPANTLA, Si el día de hoy fuera las elecciones. ¿Por cuál partido votaría usted?

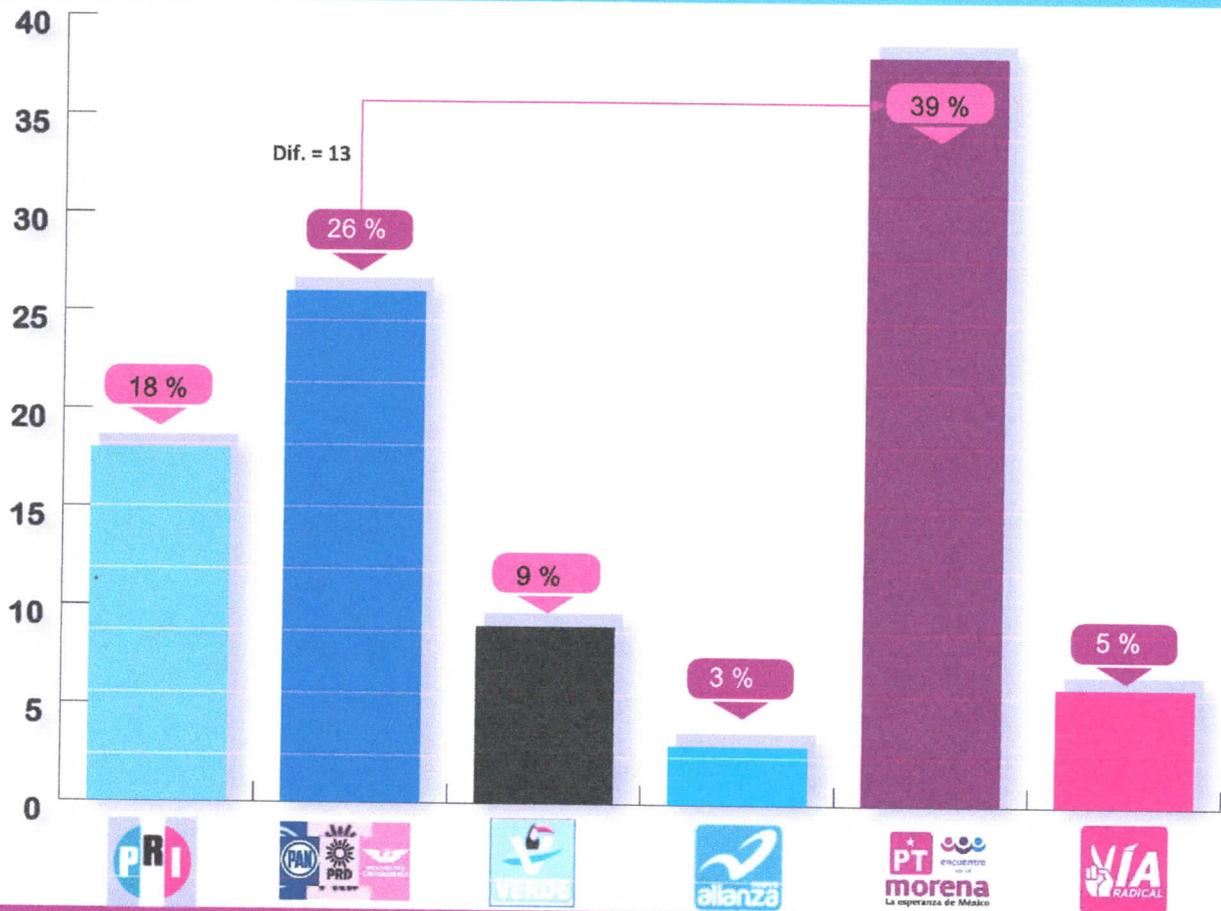


Tlalnepantla

Barómetro de opinión ciudadana. ELECCIONES, 2018

Tendencia de votación bruta

El 1 de julio habrá elecciones para elegir PRESIDENTE MUNICIPAL DE TLALNEPANTLA, Si el día de hoy fuera las elecciones. ¿Por cuál partido votaría usted?

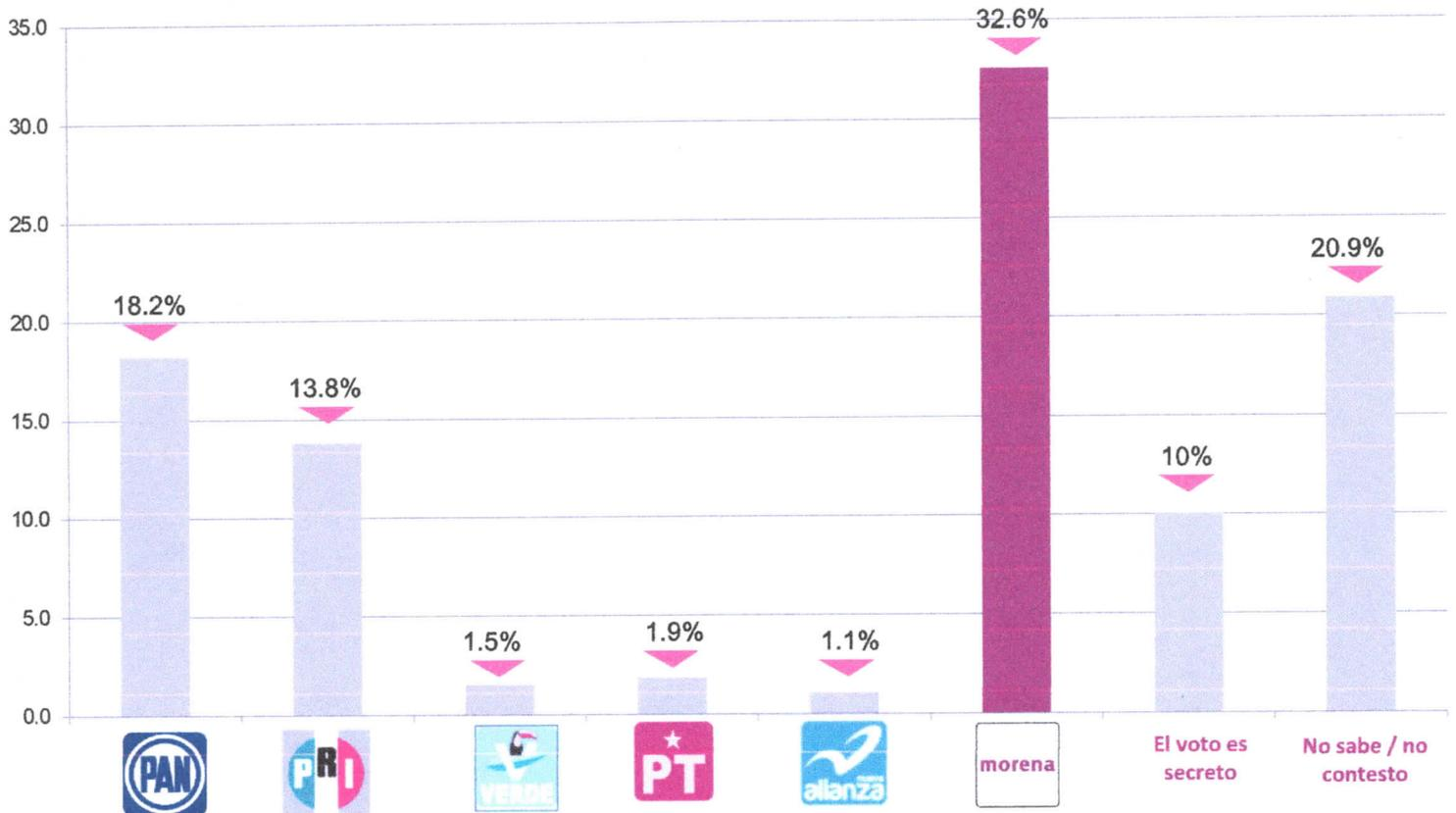


Tlalnepantla

Barómetro de opinión ciudadana. ELECCIONES, 2018

Tendencia de votación efectiva


Si el día de hoy fuera las elecciones. Para elegir Diputado LOCAL de su distrito
¿Por cuál partido o candidato votaría usted?



Tlalnepantla

Barómetro de opinión ciudadana. ELECCIONES, 2018

Tendencia de votación bruta



COMPOSICIÓN DE INTENCIÓN DE VOTO

Por Zona territorial zona oriente – zona Poniente

Mayo, 2018

- Recomposición en la preferencia de votación en las Localidades: Lázaro Cárdenas 2da, y 3ra sección y en Tepeolulco. Tendencia de preferencia hacia MORENA. Se siguiere la presencia del candidato, en recorridos calle por calle. Acciones de perifoneo constantes.

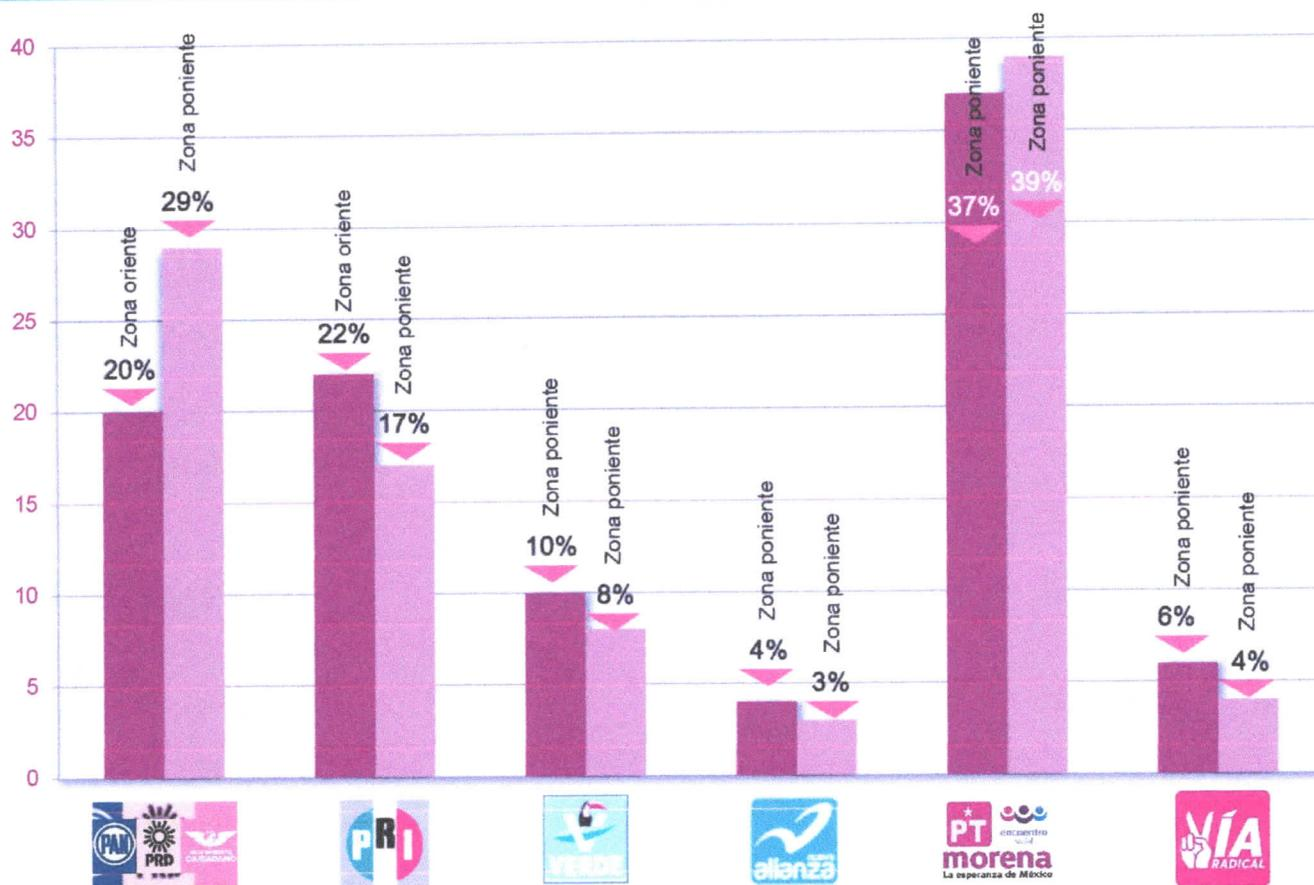
Se informa en la Localidad de San Juan Ixhuatepec, la entrega constante de materiales (Tinacos) por parte del PRI. Se sugiere operativos de vigilancia ciudadana.

Tlalnepantla

Barómetro de opinión ciudadana. ELECCIONES, 2018



El 1 de julio habrá elecciones para elegir PRESIDENTE MUNICIPAL DE TLALNEPANTLA, Si el día de hoy fuera las elecciones. ¿Por cuál partido votaría usted?



Tlalnepantla

Barómetro de opinión ciudadana. ELECCIONES, 2018

Intención del voto por zona

En una escala de 0 a 10, donde 0 es muy mal y 10 es muy bien
¿qué calificación le daría? a:



	Enrique Peña Nieto	Denisse Ugalde Alegría	Alfredo Del Mazo
Municipal (promedio)	2.9	3.7	3.0
Zona Oriente	3.3	3.9	3.1
Zona Poniente	2.7	3.6	3.0

- Existe una baja evaluación ciudadana hacia las diferentes autoridades.

Tlalnepantla

Barómetro de opinión ciudadana. ELECCIONES, 2018

Con lo que sabe o ha escuchado, ¿Usted aprueba o desaprueba desempeño de Enrique Peña Nieto como presidente de la República?



Opinión Municipal

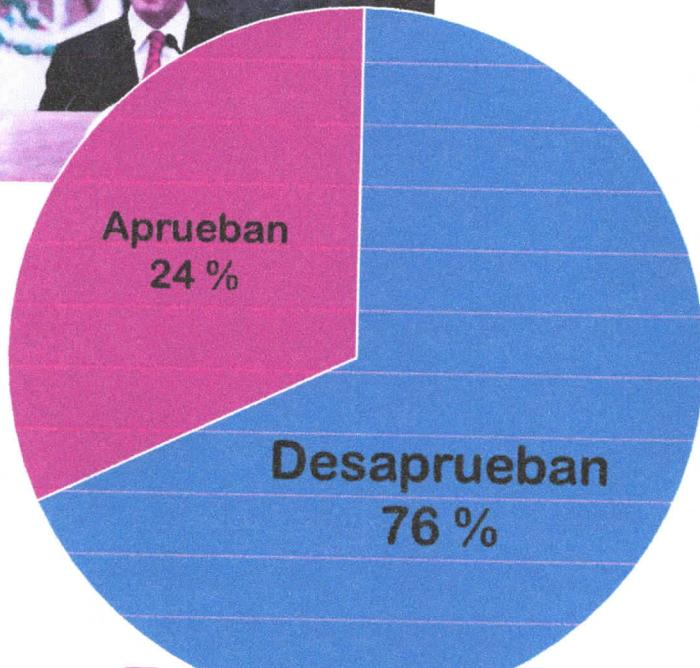
	Aprueba	Desaprueba
Enrique Peña Nieto	21 %	79 %
Denisse Ugalde Alegría	30 %	70 %
Alfredo Del Mazo	20 %	80 %

Tlalnepantla

Barómetro de opinión ciudadana. ELECCIONES, 2018

Opinión Municipal

Con lo que sabe o ha escuchado, ¿Usted aprueba o desaprueba desempeño de Enrique Peña Nieto como presidente de la República?



Zona Oriente

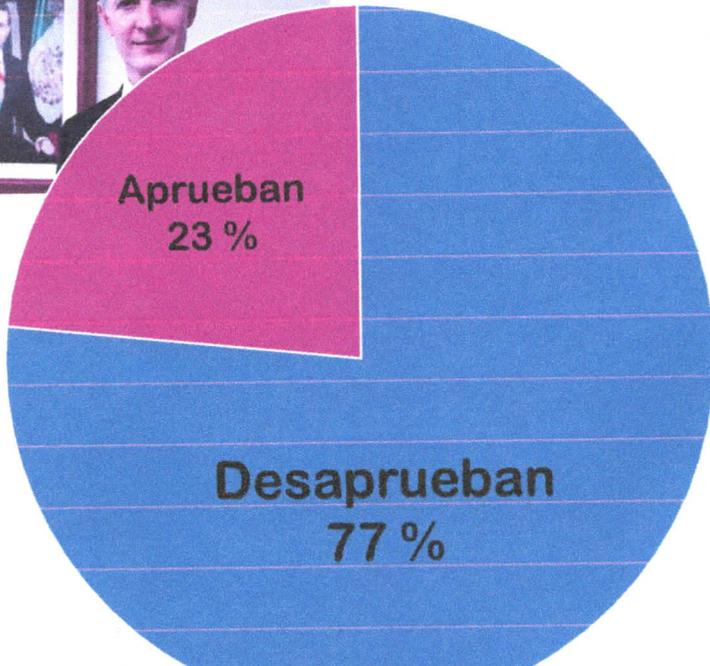



Zona Poniente

Tlalnepantla

Barómetro de opinión ciudadana. ELECCIONES, 2018

Con lo que sabe o ha escuchado, ¿Usted aprueba o desaprueba desempeño de Alfredo Del Mazo y Maza como Gobernador del Estado de México?



Zona Oriente



Zona Poniente

Tlalnepantla

Barómetro de opinión ciudadana. ELECCIONES, 2018

Con lo que sabe o ha escuchado, ¿Usted aprueba o desaprueba desempeño de la Presidenta Municipal Denisse Ugalde Alegría?

Tlalnepantla

te queremos mejor

Aprueban
32 %

Desaprueban
68 %

Zona Oriente

Aprueban
28 %

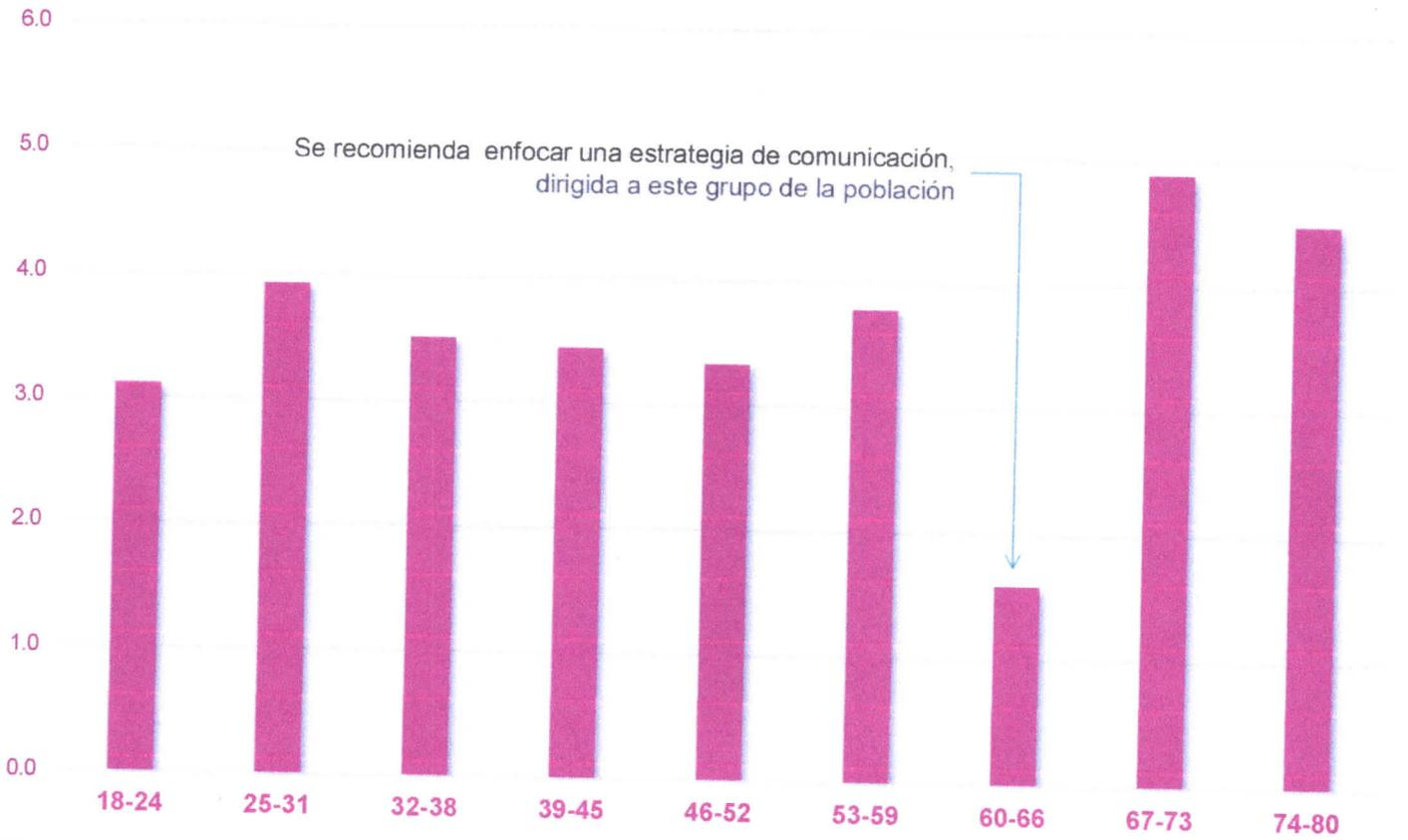
Desaprueban
72 %

Zona Poniente

Tlalnepantla

Barómetro de opinión ciudadana. ELECCIONES, 2018

Promedio de calificación, por rango de edad de la población Zona Oriente



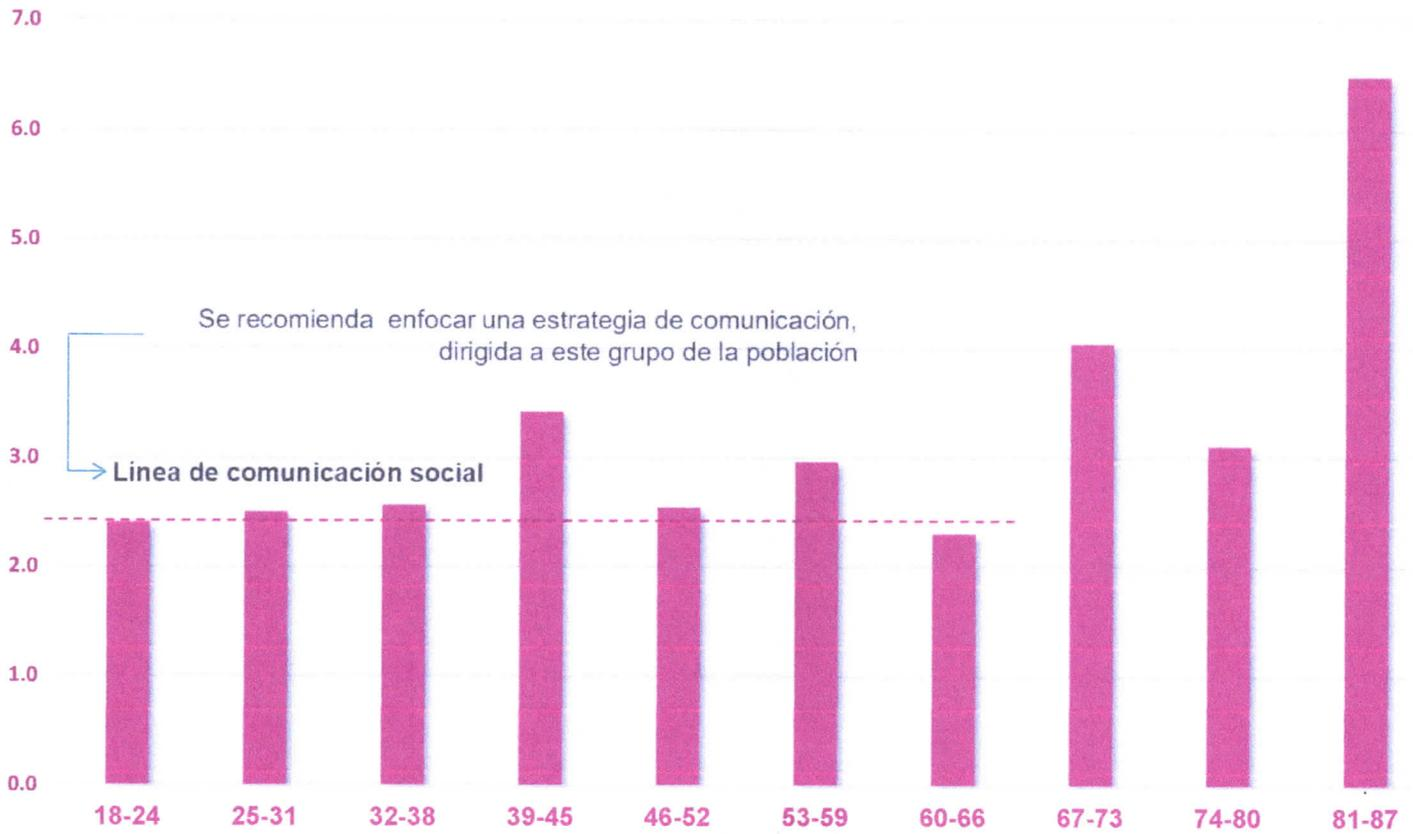
Tlalnepantla

Barómetro de opinión ciudadana. ELECCIONES, 2018

Zona Oriente

Promedio de calificación, por rango de edad de la población

Zona Poniente



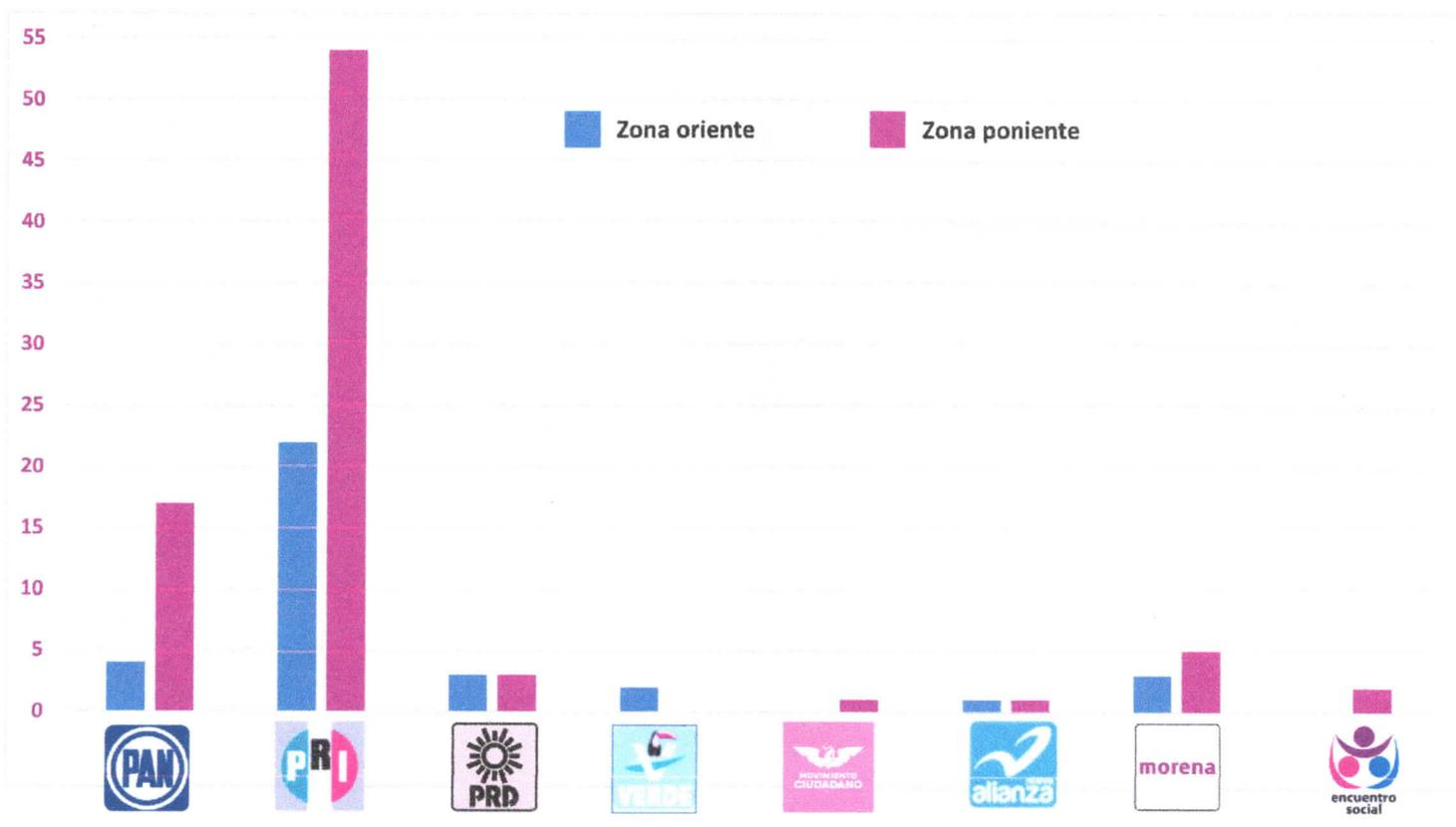
Tlalnepantla

Barómetro de opinión ciudadana. ELECCIONES, 2018

Zona Poniente

¿Por cuál partido Usted nunca votaría?

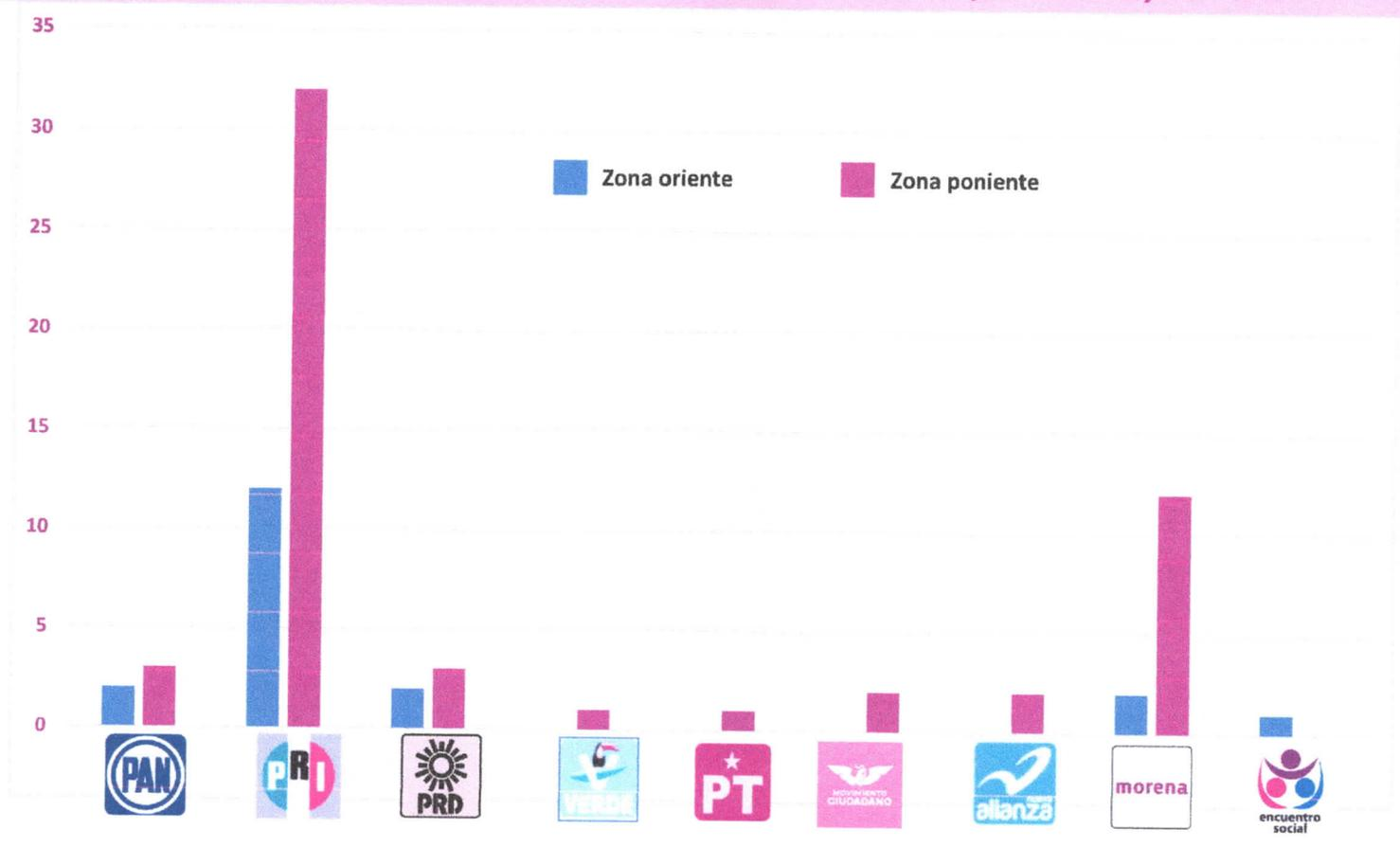
Opinión. Personas de 18 a 25 años edad, por zona municipal oriente - ponente



Tlalnepantla

Barómetro de opinión ciudadana. ELECCIONES, 2018

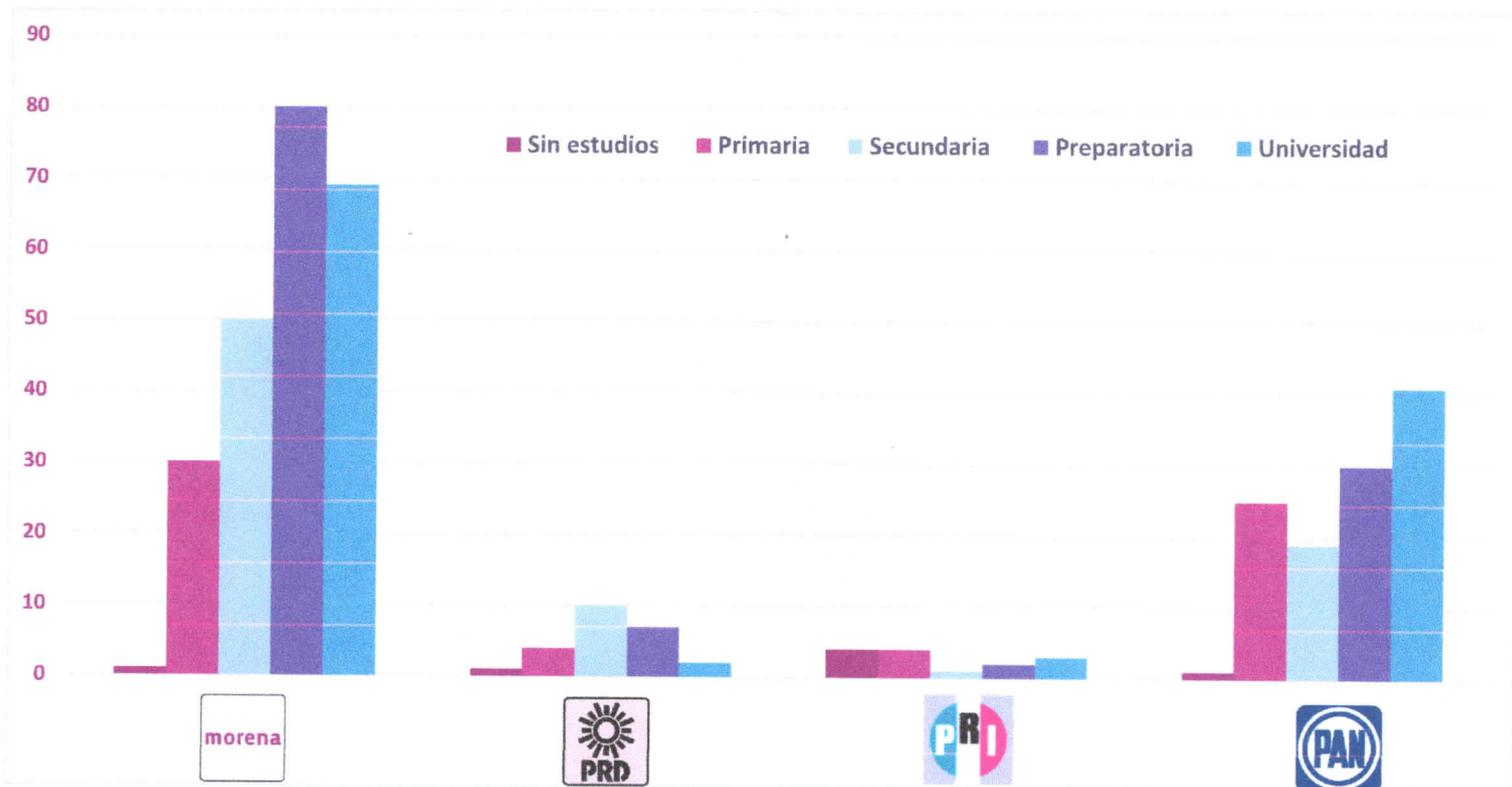
¿Por cuál partido Usted nunca votaría?
 Opinión. Personas de 60 años edad y más, por zona municipal Oriente y Ponente



Tlalnepantla

Barómetro de opinión ciudadana. ELECCIONES, 2018

Si el día de hoy fuera las elecciones. Por qué partido o candidato votaría por nivel de escolaridad de los electores



Tlalnepantla

Barómetro de opinión ciudadana. ELECCIONES, 2018

COMPOSICIÓN DE INTENCIÓN DE VOTO

Líderes locales

Mayo, 2018

Conocimiento político bajo a nivel sección electoral. Raciel

- Conocimiento político **muy bajo** en general de todos los candidatos a la Presidencia Municipal de Tlalnepantla..

Tlalnepantla

Barómetro de opinión ciudadana. ELECCIONES, 2018

De los siguientes nombres que le mencionaré,
¿a quién conoce o ha escuchado hablar de él o de ella?

Principal prioridad	Si conoce	No conoce
Rosa Edith Ventura Ríos	3.1	96.9
Raciel Pérez Cruz	17.2	82.8
Alberto Díaz Trujillo	18.8	81.2
Luis Manuel Orihuela Márquez	14.0	86.0
Raúl Uribe Soria	15.7	84.3
María Elena Montaña Rodríguez	5.7	94.3

Tlalnepantla

Barómetro de opinión ciudadana. ELECCIONES, 2018

De las siguientes personas,
me gustaría me señalara a quién conoce o ha escuchado hablar de él /ella.



Candidato	Porcentaje
Alberto Díaz Trujillo	7.5
Raciel Pérez Cruz	5.9
Luis Manuel Orihuela	4.5
Raúl Uribe Soria	3.6
Marco Antonio Rodríguez Hurtado	5.6
Ulises Murguía Soto	2.7
Emilio Manzanilla Tellez	1.8
Aldo Bruno Guerrero Vázquez	1.5
Rosa De Lima López Escobar	1.5
Tanech Sánchez Ángeles	0.4
Delfina Gómez Álvarez	26.9
Juan Zepeda Hernández	14.7
Cesar Octavio Camacho Quiroz	10.6
Higinio Martínez Miranda	1.8

No sabe: 11 %

Tlalnepantla

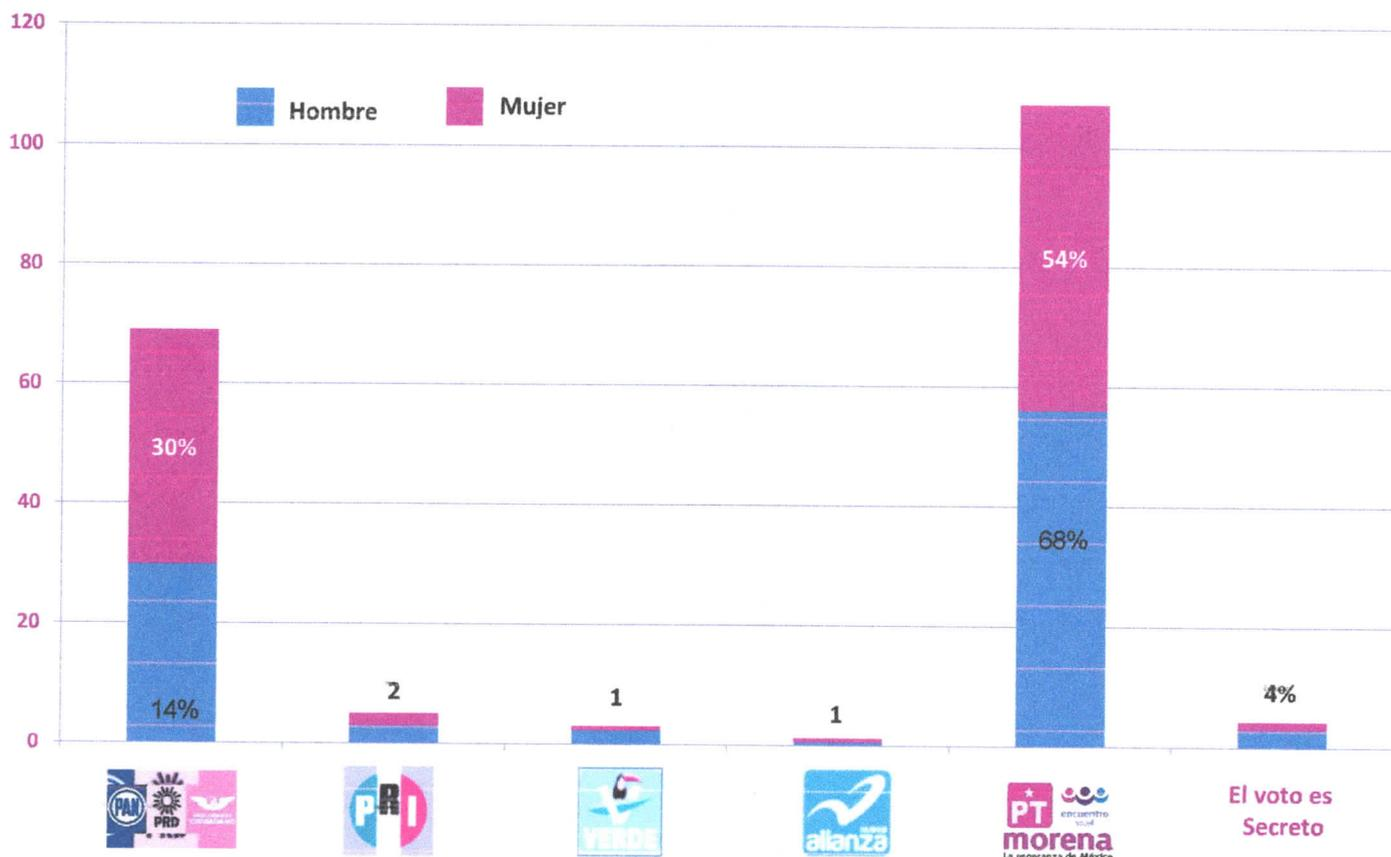
Barómetro de opinión ciudadana. ELECCIONES, 2018

COMPOSICIÓN DE INTENCIÓN DE VOTO
Información estadística
Mayo, 2018

Tlalnepantla

Barómetro de opinión ciudadana. ELECCIONES, 2018

Si el día de hoy fuera las elecciones. Por qué partido o candidato votaría
Intención del voto por género, zona oriente

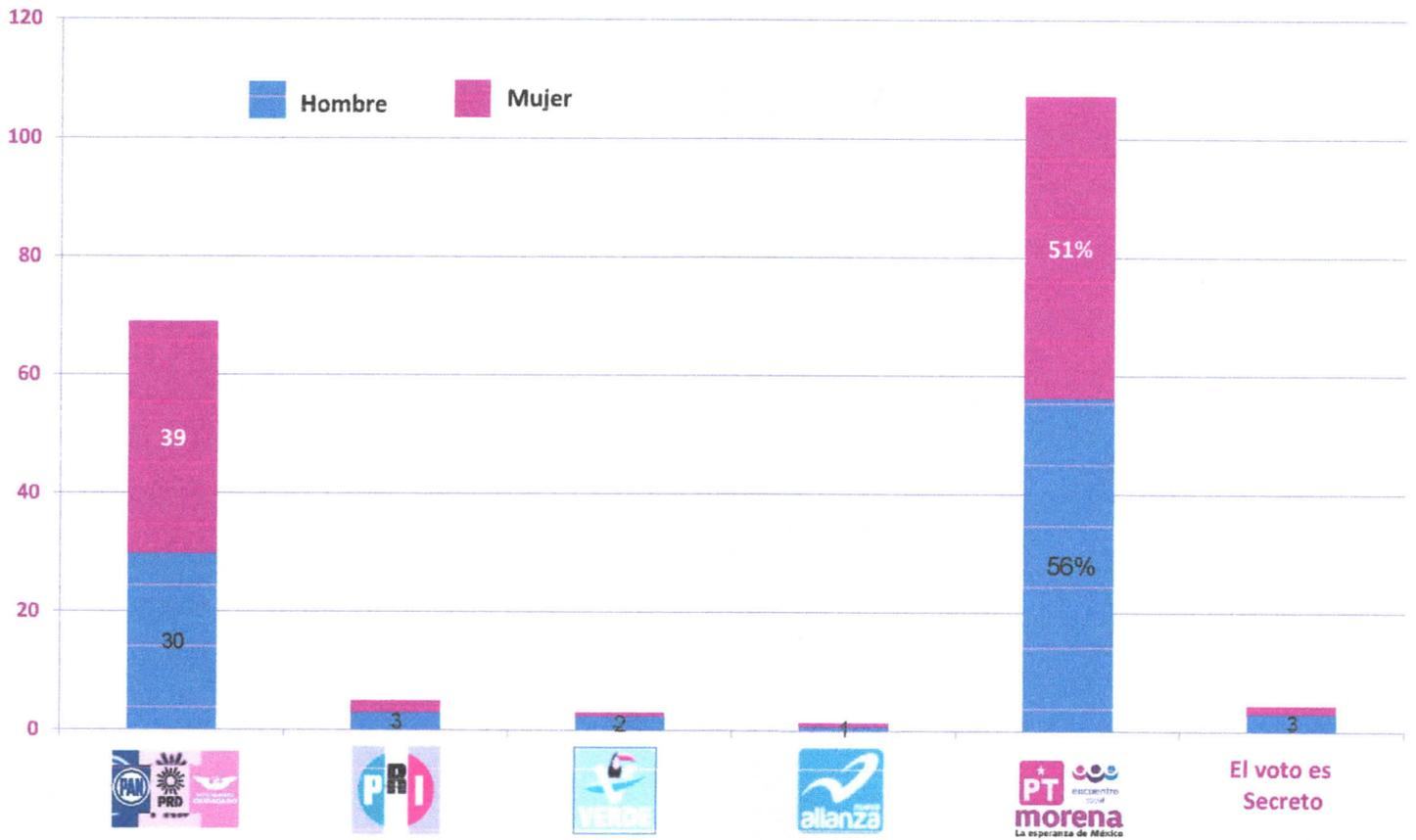


Tlaxtepec

Barómetro de opinión ciudadana. ELECCIONES, 2018

Zona Oriente

Si el día de hoy fuera las elecciones. Por qué partido o candidato votaría
Intención del voto por género, zona poniente

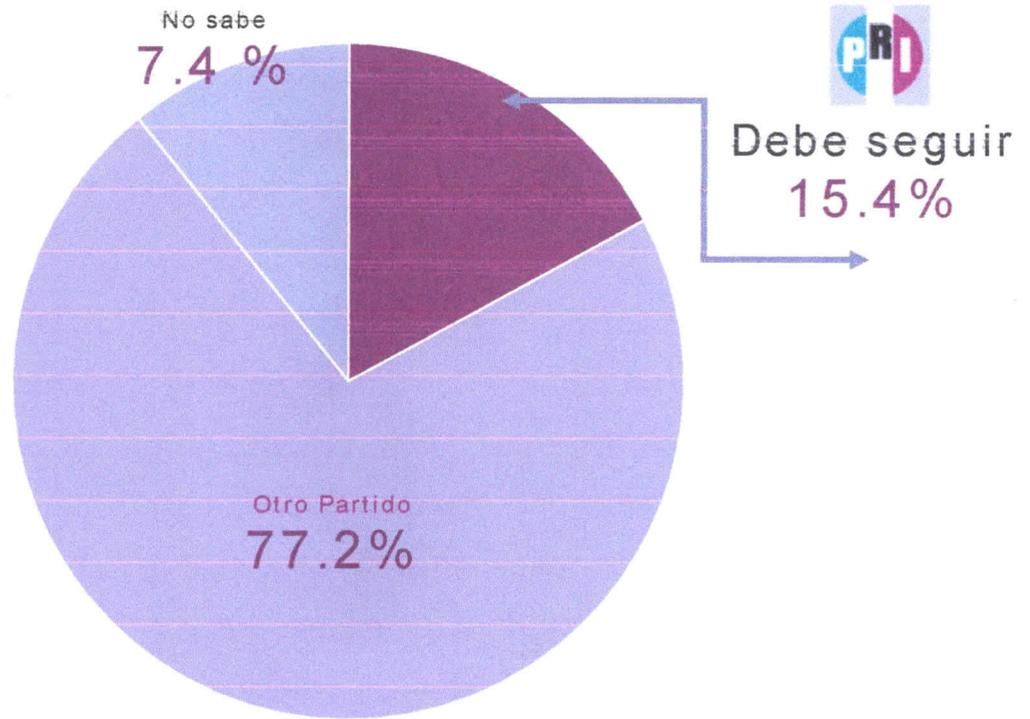


Tlalnepantla

Barómetro de opinión ciudadana. ELECCIONES, 2018

Zona Poniente

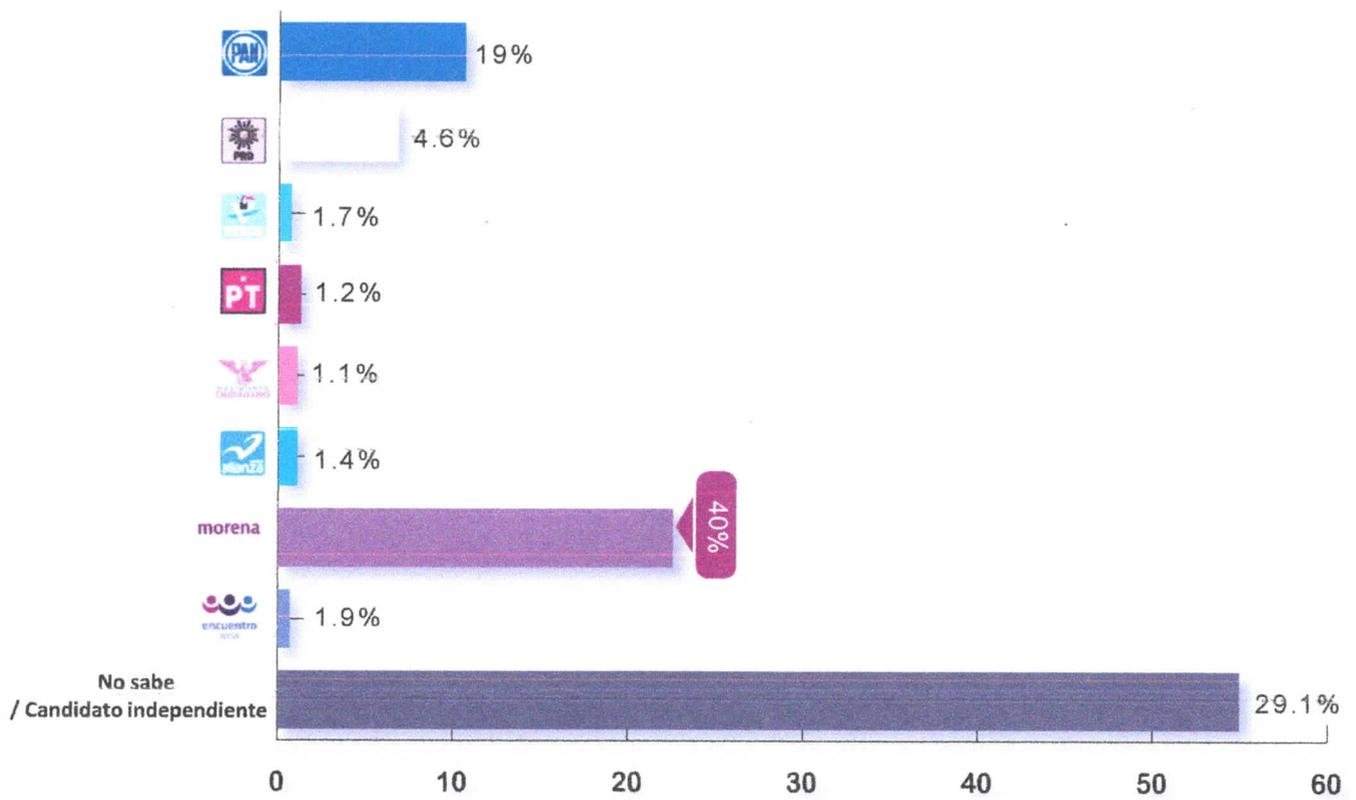
¿El Municipio de Tlalnepantla tendría que seguir siendo gobernado por el PRI o que gobierne otro partido?



Tlalnepantla

Barómetro de opinión ciudadana. ELECCIONES, 2018

¿Qué partido político debería gobernar el Municipio de Tlalnepantla?



Tlalnepantla

Barómetro de opinión ciudadana. ELECCIONES, 2018